

# MANUAL DE CONFIGURACIÓN

a la red inalámbrica  AURI

## Visitante-UCR

Este proceso de configuración puede ser realizado desde fuera del campo universitario.

01

Active el Wi-Fi de su dispositivo móvil.


02

Elija la red Visitante-UCR.


# 03

Espere a que se le redirija al sitio <https://cloudpath.ucr.ac.cr>

[Volver a iniciar](#)

 **UNIVERSIDAD DE COSTA RICA**

**Bienvenidos a la Red de la Universidad de Costa Rica**

 Este portal le guiará en el proceso de conexión de la red inalámbrica Visitantes de la Universidad de Costa Rica.

☐ Acepto los [Términos y Condiciones](#)


Assistance ID: #e6e9 cloudpath1.ucr.ac.cr (5584.5.0.1130)

Copyright © 2021 CommScope, Inc. All rights reserved


# 04

Acepte los términos y condiciones del servicio y presione iniciar.

[Volver a iniciar](#)

 **UNIVERSIDAD DE COSTA RICA**

**Bienvenidos a la Red de la Universidad de Costa Rica**

 Este portal le guiará en el proceso de conexión de la red inalámbrica Visitantes de la Universidad de Costa Rica.

☒ Acepto los [Términos y Condiciones](#)

Iniciar

Assistance ID #e6e9 cloudpath1.ucr.ac.cr (5584.5.0.1130)

Copyright © 2021 CommScope, Inc. All rights reserved

# 05

Seleccione el método por el que desea recibir un código de verificación, ya sea correo electrónico o mensaje de texto SMS.

[Volver a iniciar](#)

 **UNIVERSIDAD DE COSTA RICA**

Para acceder a la red, debe pasar un proceso de verificación. Después de ingresar su dirección de correo electrónico o número de teléfono y hacer clic en "Enviar", se le enviará un código de verificación. Debe introducir el código de verificación en la siguiente pantalla.

☒ Enviar al correo:

☐ Enviar un SMS

☐ Código de verificación:

Enter the letters and numbers in the image in the box below:



Assistance ID: #267c cloudpath3.ucr.ac.cr (5584.5.9-1130)

Copyright © 2021 CommScope, Inc. All rights reserved.

Complete al capcha y presione enviar.

[Volver a iniciar](#)



UNIVERSIDAD DE COSTA RICA

Para acceder a la red, debe pasar un proceso de verificación. Después de ingresar su dirección de correo electrónico o número de teléfono y hacer clic en "Enviar", se le enviará un código de verificación. Debe introducir el código de verificación en la siguiente pantalla.

- ☒ Enviar al correo:
- ☐ Enviar un SMS
- ☐ Código de verificación:

Enter the letters and numbers in the image in the box below:

img

< Back

Enviar

Assistance ID: #267c

cloudpath1.ucr.ac.cr (5584.5.0.1130)

Copyright © 2021 CommScope, Inc. All rights reserved.

# 06

Ingrese el código recibido por el medio seleccionado e ingrese el CAPTCHA.  
posteriormente, presione continuar.

[Volver a iniciar](#)

 UNIVERSIDAD DE COSTA RICA

Se envió un código de verificación a [redacted] Recupere el código de verificación e ingréselo a continuación.

Código de verificación:

Enter the letters and numbers in the image in the box below:



Assistance ID: #01429 [cloudpatrol.ocrcr.ac.cr \(5462.5.6.1091\)](#)

Copyright © 2021 CominScope, Inc. All rights reserved.

Valide la conexión ingresando al sitio web [www.ucr.ac.cr](http://www.ucr.ac.cr)








CI  
Centro de  
**Informática**


© 2024 Universidad de Costa Rica | Centro de Informática

 [facebook.com/ciucr](https://facebook.com/ciucr)

 [twitter.com/ciucr](https://twitter.com/ciucr)

 [instagram.com/ciucr](https://instagram.com/ciucr)

 Central 2511-5000

 [ci5000@ucr.ac.cr](mailto:ci5000@ucr.ac.cr)